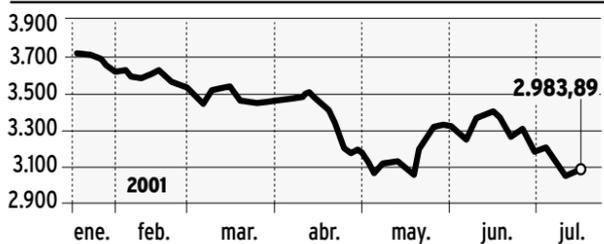


◆ BOLSAS INTERNACIONALES ◆



EUROTOP 100 Variación semanal +0,32% ↓

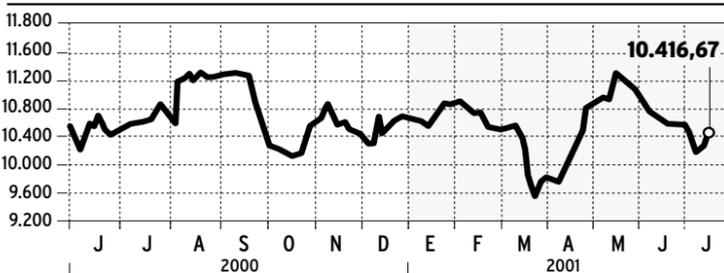


Precio	Cambio	Máxima	Mínima	Rentab.	Vol. diario	
(euros)	+/-	anual	anual	anual		
Abb Ltd N	18,5	0,95	177,50	17,55	-59,37	2.423.135
Abbey National Bank	1124	8,00	1304,00	990,64	-	-
Abn Amro	19,79	0,33	27,80	19,32	-	-
Aegon	30,8	0,64	43,52	30,16	-	-
Alcatel Alsthom	18,9	1,20	69,80	16,91	-70,76	17
Allianz AG	320,59	3,29	398,60	297,90	-20,40	-
Anglo American Corp	920	28,00	4750,00	67,38	-	-
Astrazeneca	3419	69,00	3536,57	2894,34	-	-
Aventis	85,05	3,10	94,30	76,75	-12,35	82
Axa	31,99	0,35	155,80	30,95	-17,82	32
B INTESA	3,65	0,008	5,41	3,59	-	4
Barclays B	1995	33,00	2320,50	1873,94	-	-
Basf	45,65	0,55	50,45	42,80	-6,37	-
Bayer AG	46,27	0,92	56,90	43,20	-18,83	-
BBVA	13,36	-0,24	17,20	13,36	-14,20	10.579.568
BG PLC	281	2,50	2630,00	249,21	-	-
BMW	40	0,03	41,49	32,06	14,53	-
BNP-Paribas	96,7	1,10	105,10	85,00	2,25	96
BP Amoco	571,4995	0,50	645,60	542,50	-	-
British Aerospace	363	3,25	382,00	262,88	-	-
BRITISH AMERICAN TOBACCO	56,5002	1,50	581,96	458,73	-	-
BRITISH SKY BROADCASTING	770	33,00	1207,00	642,00	-	-
British Telecom	459,5	18,75	800,00	408,78	-	-
BSCB	9,55	0,04	12,38	9,32	-16,58	19.320.340
Cable & Wireless	343,9115	25,50	974,49	341,10	-	-
CAP GEMINI	76,45	4,15	209,00	69,50	-58,38	70
Carrefour	63,2	0,70	69,35	57,25	-6,58	63
CGNU	980	17,00	1088,46	899,45	-	-
CPG	-	0,00	-	-	-	-
CREDIT SUISSE	286	4,00	348,00	275,00	-8,44	377.628
DaimlerChrysler	56,52	0,62	57,80	44,17	24,94	-
Danone	149,7	2,90	162,10	133,40	-8,59	147
Deutsche Bank	78,8	1,31	104,73	73,69	-13,43	-
Deutsche Telekom	25,25	0,87	38,75	23,30	-24,05	-
Diageo PLC	709,5	-13,50	795,95	642,65	-	-
Dresdner Bank	45,45	-0,05	54,66	41,20	-2,05	-
E.ON-AG	60,9	0,60	64,80	46,91	-6,94	-
Elan	-	0,00	-	-	-	-
Endesa	18,4	0,11	20,26	18,06	0,77	2.333.450
Enel	7,39	-0,019	7,50	3,38	82,91	7
ENI ITL	13,8	0,081	15,04	6,69	0,11	14
Ericsson B	52	4,60	118,50	45,90	-57,30	51
EuroAero Defence	23	0,85	23,00	21,30	-6,38	22
Fortis -B	29,28	0,35	35,75	25,52	-16,39	-
France Telecom	49,9	1,75	99,30	47,15	-47,80	47
Generali Assic	35,25	-0,14	42,20	33,40	-16,82	35
Glaxosmithkline	1995	45,00	2032,00	1738,00	-	-
HallFax Group	766	26,00	910,00	609,31	-	-
Heineken	45,35	0,53	64,50	43,65	-	-
HSBC HLDG ORD	790,5007	11,00	1092,00	8,86	-	-
Hypovereinsbank	50,2	1,46	68,06	48,05	-19,17	-
Infineon Tech	28,75	1,05	49,45	24,70	-30,05	-
Ing Groep	36,2	0,90	87,94	35,30	-	-
Koninklijke Ahold	34,05	-0,25	37,39	30,40	-	-
Konin Philips	30,63	0,92	44,20	27,98	-	-
L'Oreal	81,15	2,60	88,80	71,15	-13,96	79
L.V.M.H.	57,3	0,80	72,90	52,70	-19,86	57
Lloyds TSB	693	39,00	765,22	613,19	-	-
Marconi	90,5	4,50	782,40	86,00	-	-
Muench Rueck Nam	323,2	2,81	387,00	306,00	-15,92	-
Nestle	369	7,00	3807,00	357,50	-4,23	203.384
Nokia	24,2	1,64	47,50	19,82	-52,51	23
Nordea	58,5	1,50	79,00	55,00	-20,28	59
Novartis	58,9	0,50	2966,00	58,10	-18,47	1.554.009
Olivetti & C	2,31	-0,003	2,93	1,89	-10,61	2
PEARSON	1038	38,00	1735,48	945,19	-	-
Pinault - PR Red	169,1	5,60	233,00	158,80	-28,57	164
PRUDENTIAL CORP	845,5	27,50	1100,00	723,24	-	-
R. Bank Scotland	1545	64,00	1755,62	1345,67	-	-
Repsol	18,7	0,12	21,89	17,02	9,17	3.613.347
Reuters Group	842	17,00	1200,00	760,00	-	-
RIO TINTO PLC REG	1149	37,00	1466,20	1093,55	-	-
Roche GS	130,25	-0,75	16535,00	127,25	-20,65	1.396.682
ROCHE I	151	-0,50	20100,00	140,25	-24,63	-
Royal Dutch	65,86	0,85	73,02	60,29	-	-
Rwe St	47,88	-0,52	49,95	35,93	1,26	-
San Paolo Imi	13,71	0,094	18,70	13,20	-21,22	14
Sanofi	70,15	2,95	77,50	53,40	-5,35	67
SAP AG	160,7	3,80	180,90	100,00	28,30	-
SCOTTISH POWER	487,5002	6,50	535,00	422,00	-	-
Shell trnpt	580	5,00	648,00	530,00	-	-
Siemens	61,9	1,96	158,65	56,55	-56,94	-
Societe Generale	62,45	0,95	74,60	57,75	-7,10	62
Standard Chart BK	805,4327	25,00	1128,00	785,00	-	-
STMICROELECTRONICS	35,35	2,15	51,30	32,00	-28,55	33
Suez Lyonn Eaux	37,65	1,05	191,40	35,18	-5,91	37
Swiss Reinsur N	3570	18,00	3945,00	2920,00	-8,57	16.024
SWISSCOM N	479,5	4,00	479,50	362,00	12,81	20.590
TECOM IT MOB	6,35	0,04	9,06	5,72	-27,85	6
Telecom Italia	10,77	0,014	13,63	9,67	-11,16	11
Telefonica	13,37	-0,12	21,10	13,13	-20,23	30.687.972
Tesco Plc	240	2,00	277,89	235,50	-	-
Total Fina	159,5	1,50	179,50	146,50	-2,46	153
UBS AG N	77,6	1,05	290,50	75,00	-13,18	678.652
Unicredit	4,76	-0,004	5,88	4,69	-14,22	5
Unilever Cert.	66,4	0,55	71,20	56,45	-	-
UNILEVER PLC	589,5	-2,50	609,26	478,74	-	-
Vivendi (EX CGE)	65,6	2,10	81,35	59,80	-8,70	62
Vodafone Airtech	140	9,75	246,00	1,00	-	-
Volkswagen Ag	52,43	0,35	62,40	48,20	-6,48	-

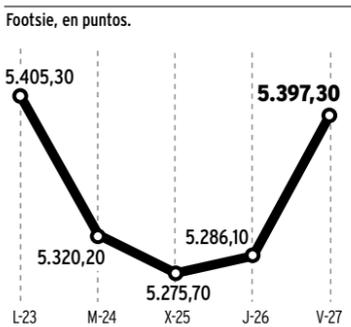
ÍNDICES DE REFERENCIA PANEUROPEOS

	Último	Variación (%)	Máximo en 52 semanas	Mínimo	Revaloriz. semanal (%)	Revaloriz. anual (%)
• DJ Euro STOXX	332,53	1,72	397,05	323,36	0,81	-16,57
• DJ Europe STOXX	310,38	1,89	362,47	300,64	-0,04	-15,34
• DJ Europe STOXX50	3.832,55	2,17	4.571,37	3.711,04	0,61	-17,69
• Euro STOXX50	3.989,48	1,88	4.787,45	3.860,70	1,06	-17,95
• EuroTop 100	2.983,89	2,08	3.546,02	2.894,92	0,26	-17,16
• EuroTop 300	1.317,35	1,94	1.545,54	1.278,98	0,03	-15,73
• E.Stars	3.053,55	1,93	3.843,96	2.947,57	1,58	-21,22

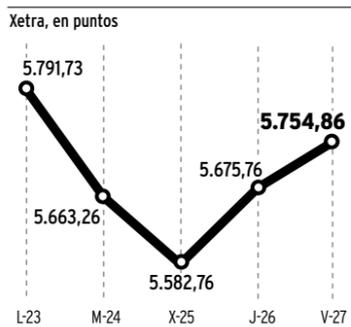
WALL STREET Variación semanal -1,16% ↓



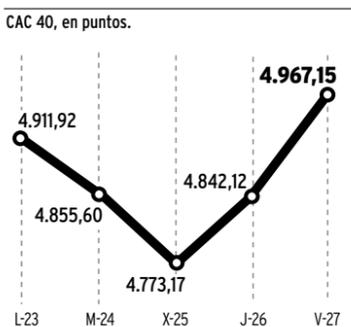
LONDRES



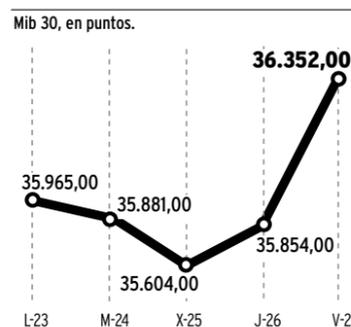
FRANCFORT



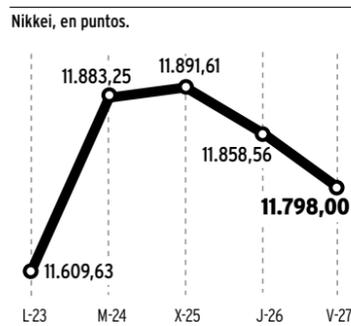
PARÍS



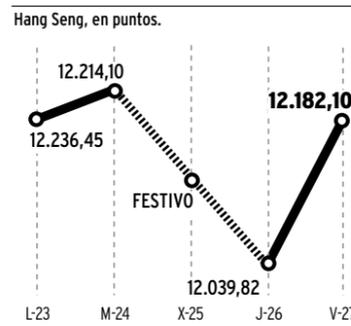
MILÁN



TOKIO



HONG KONG



BOLSAS LATINOAMERICANAS

País	Índice	Último (*)	Preced.	Dif. (%)	Dif.año %
• Argentina	MERVAL	321,48	322,08	-0,18	-25,25
• Brasil	BVSP	13.858,11	13.810,29	0,35	104,27
• Colombia	IBB	883,97	883,97	0,00	-
• Chile	IPSA	109,78	109,45	0,30	9,78
• Chile	ADRIAN	1.035,06	1.031,37	0,36	13,62
• México	IPC	6.521,70	6.502,69	0,29	64,70
• Perú	IGRA	1.321,46	1.315,05	0,49	-

(*) Datos extraídos a fecha: 22 de Octubre de 1999 a las 17:32:33.

País/Valor	Último(*)	Preced.	Dif. %	País/Valor	Último(*)	Preced.	Dif. %		
• Argentina	YPF	21,70	21,30	1,88	• Chile	CTC-A	2.090	2.065	1,21
Telecom	2,08	2,09	-0,48	• México	Cemex	51,61	50,50	2,20	
Bansud Arp	0,76	0,77	-1,29	• Perú	Edelnor	0,76	0,75	1,33	
Banco Francés	4,78	4,83	-1,04						
• Colombia	Banco Ganadero	80,00	80,00	0,00					

(*) Cotizaciones en moneda local, al cierre.

Tokio mira a Koizumi

AGUSTIN RIVERA
Tokio

En Kabutocho han cerrado varios restaurantes de lujo y los que resisten, están semivacíos. El barrio de la Bolsa de Tokio ya no es el maná de yenes de hace diez años. El dinero circula más lento y se nota en el ambiente de la capital nipona en este agónico julio. El índice Nikkei ha dejado de ser el rey de los parques internacionales. Las grandes empresas desconfían y los pequeños ahorradores tienen serias limitaciones para invertir en la Bolsa. El batacazo del lunes fue histórico. Hacía 16 años que no se registraban pérdidas tan rotundas. El Nikkei empezó la semana por debajo de los 12.000 puntos mientras en Génova el primer ministro, Junichiro Koizumi, compartía mesa y discusiones con los principales dirigentes de la Tierra. El viernes cerró en los 11.798,08 puntos, con un Koizumi de mitin en mitin y de televisión en televisión, arañando votos para las elecciones al Senado que se celebran hoy en Japón. Los sectores de alta tecnología y comunicaciones tienen la culpa de la bajada del Nikkei. Las poderosísimas Sony, Toshiba y NTTDO, marcas de indiscutible solvencia comercial, están padeciendo caídas mucho peores que las previstas. Los accionistas no acaban de creerse las reformas estructurales que de inmediato pondrá en marcha Koizumi, justo después de los comicios. Pero lo peor está por llegar. El primer ministro nipón también quiere hincar el diente cuanto antes a los bancos, con créditos irrecuperables que se elevan a 31,8 billones de yenes. Sigue estando en tela de juicio el tipo de interés cero que mantiene el Banco de Japón. El Partido Liberal Demócrata, que gobierna el país, ha comentado que son necesarios cambios en las leyes impositivas sobre las inversiones bursátiles. La Bolsa de Tokio está especialmente diseñada para el gran accionista y tiene un perfil más institucional que las Bolsas europeas o estadounidenses. Lo más frecuente son paquetes mínimos de 1.000 acciones. Eso sí, McDonalds, que empezó a cotizar en Tokio el jueves, lanzó paquetes de 100 acciones para vender las 26,2 millones de títulos lanzados en el parque. La empresa de comida rápida, cuya filial japonesa es la segunda más grande del mundo, inició sus operaciones con un valor de 571.000 millones de yenes, superando a Yahoo Japan! McDonalds Japan cotiza en el Jasdq, el mercado de aplicaciones de Tokio. La recuperación de la Bolsa japonesa depende mucho de cómo Koizumi desarrolle las reformas y de la posibilidad de tender la mano a los pequeños accionistas. Es la clave para que no se oxiden los palillos de oro de los restaurantes de Kabutocho.

El Nikkei, que registra su peor nivel desde hace 16 años, sigue pendiente de las reformas estructurales del primer ministro